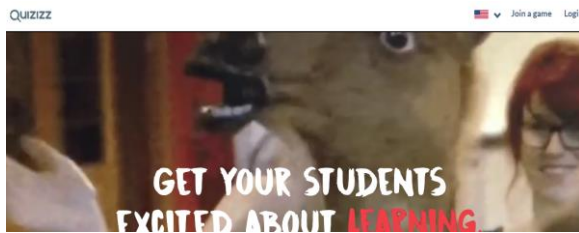
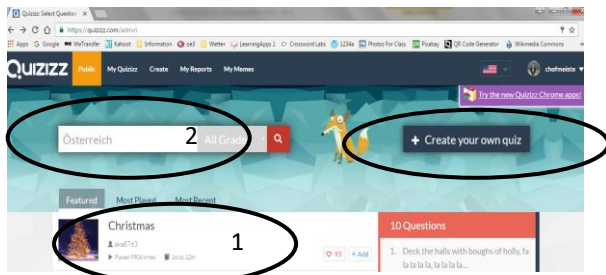


## Einen eigenen Benutzer erstellen

➤ <http://quizizz.com> → Login



➤ Wenn man auf GO klickt, kommt man in die Hauptverwaltung.



Teacher - School

mister.universum@chello.at ✓

Valid email : abc@xyz.com

weltal09 ✓

Choose a nice username, at least 5 characters long, no special characters

\*\*\*\*\* ✓

At least 5 characters long

Austria

Organization Name

Go

Hier findet man öffentliche Quizzes (1), man kann nach Themen suchen lassen (2) oder einen eigenen Quiz kreieren (3).

## Ein eigenes Quiz erstellen

Neben der Möglichkeit Quizzes einfach zu übernehmen, können auch eigene erstellt werden. Zu Anfang wird man nach einem Namen, einem Bild und der Sprache gefragt.

➤ Klick auf **+Create you own Quiz**

Nach dem Drücken auf DONE kommt man in das Hauptmenü wo auf der linken Seite Fragen erstellt werden, in der Mitte die Frage und Antwortmöglichkeiten eingegeben und formatiert werden können.

Quiz Info

Import From File

Basis Exponent

$2^4 = 2 \cdot 2 \cdot 2 \cdot 2 = 16$

Potenz

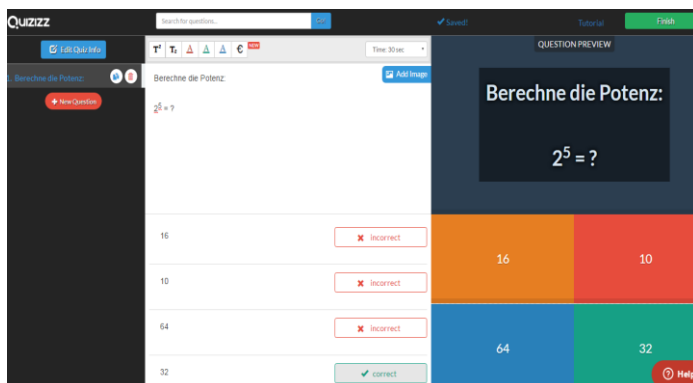
Potenzwert

Potenzen 1

English

Public Private

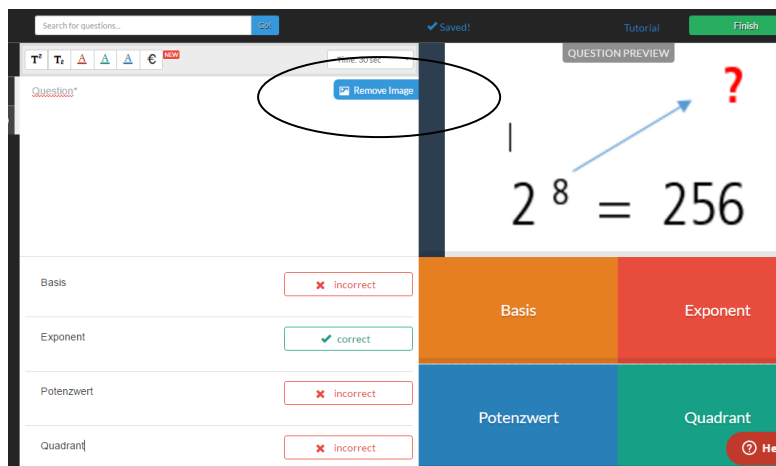
Done



In der rechten Spalte kann eine Vorschau sehen. Oben in der Mitte gibt es ein Suchfeld, mit dem man Fragen aus anderen Quizzes übernehmen kann.

➤ Klick auf **+New Question**

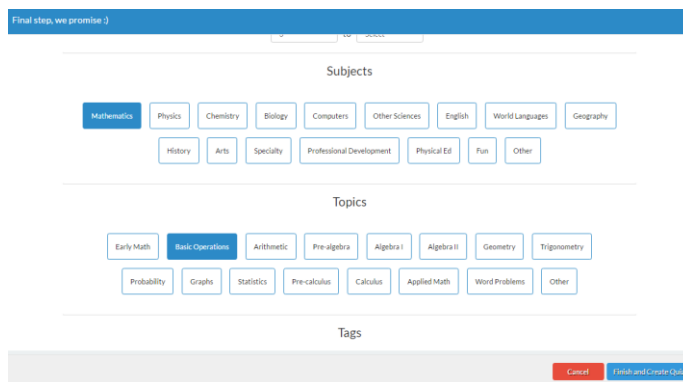
# Quizzes mit QUIZZZ



Durch ADD AN IMAGE kann auch eine Grafik eingefügt werden.

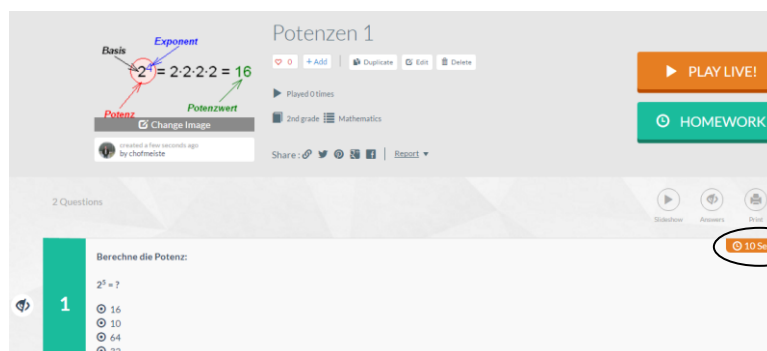
Wurden alle Fragen erstellt, klickt man rechts oben auf Finish und kommt dann in ein abschließendes Fenster, in dem Level und Fachgebiet angegeben werden. Danach ist das Quiz fertig.

 Klick auf **FINISH**



Diese Einträge müssen gemacht werden.

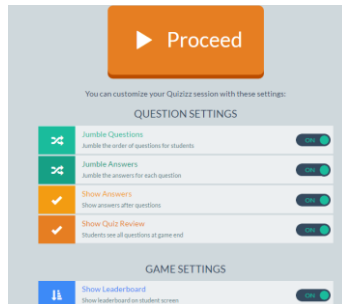
 Klick auf **FINISH AND CREATE QUIZ**



Hier kann man den Quiz noch nachbearbeiten (z. B. **Zeiteinstellungen**).

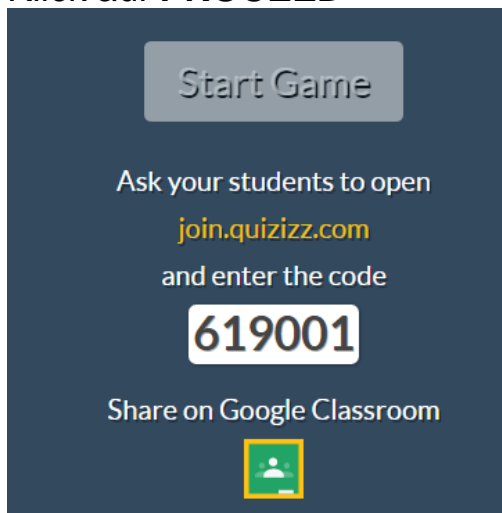
## Den Quiz durchführen

 Klick auf **PLAY ALIVE**



Hier kann man die vorgegebenen Einstellungen zum Quiz übernehmen bzw. ändern.

 Klick auf **PROCEED**



Nun werden die Teilnehmer aufgefordert, die Seite [join.quizizz.com](https://join.quizizz.com) aufzurufen und



## Quizzes mit QUIZZZ

### Klick auf **START GAME**

Wurden alle Fragen beantwortet, wird das Quiz beendet und alle Ergebnisse übersichtlich angezeigt. Diese können dann in einer

Review Questions Export results Play Again

You can now view and analyze historical reports from our [reports](#) section

Name	Score	1	2
gandalf09	1600	✓	✓
Linda	650	✗	✓

### Questions

1. Berechne die Potenz: 1 1

$2^5 = ?$

2. 2 0

### Klick auf **EXPORT RESULTS**

Quizizz: Potenzen 1					
CreatedAt: Thu Dec 08 00:00:00 UTC 2016 Total Attendance: 2 Average Score: 1125					
Questions	Class Level			Player Level	
	# Correct	# Incorrect	# Unattempted	gandalf09	Linda
Berechne die Potenz: 25 = ?	1	1	0	32	16
	2	0	0	Exponent	Exponent
Total	3	1	0	1600	650
Accuracy	75%			100	50
			User Name	gandalf09	Linda
			Started At	2016-12-08T11:39:08.284Z	2016-12-08T11:39:08.284Z